



# GUIDE OPERATOIRE

**Vous êtes adhérent ACEF,  
vous bénéficiez donc des offres négociées par la  
FNAS (Fédération Nationale des Acefs).**

Pour activer ces offres, vous devez vous inscrire sur le site national

Attention, si vous êtes nouvel adhérent à l'ACEF, un délai de 10 à 15 jours est nécessaire entre la souscription de l'offre Multi-Avantages ACEF et la demande d'inscription en ligne ci-dessous. Pour la BRED, ce délai est porté à un mois minimum.

**Suivez le guide....**

# SOMMAIRE

1. Comment créer mon compte
2. Comment sécuriser mon compte
3. Comment modifier ma fiche
4. Comment télécharger ma carte d'adhérent
5. Comment accéder aux offres ACEF Multi +
6. Comment accéder aux Offres Nationales et à Skilleos

En mode diaporama, cliquez sur la ligne pour aller au contenu correspondant

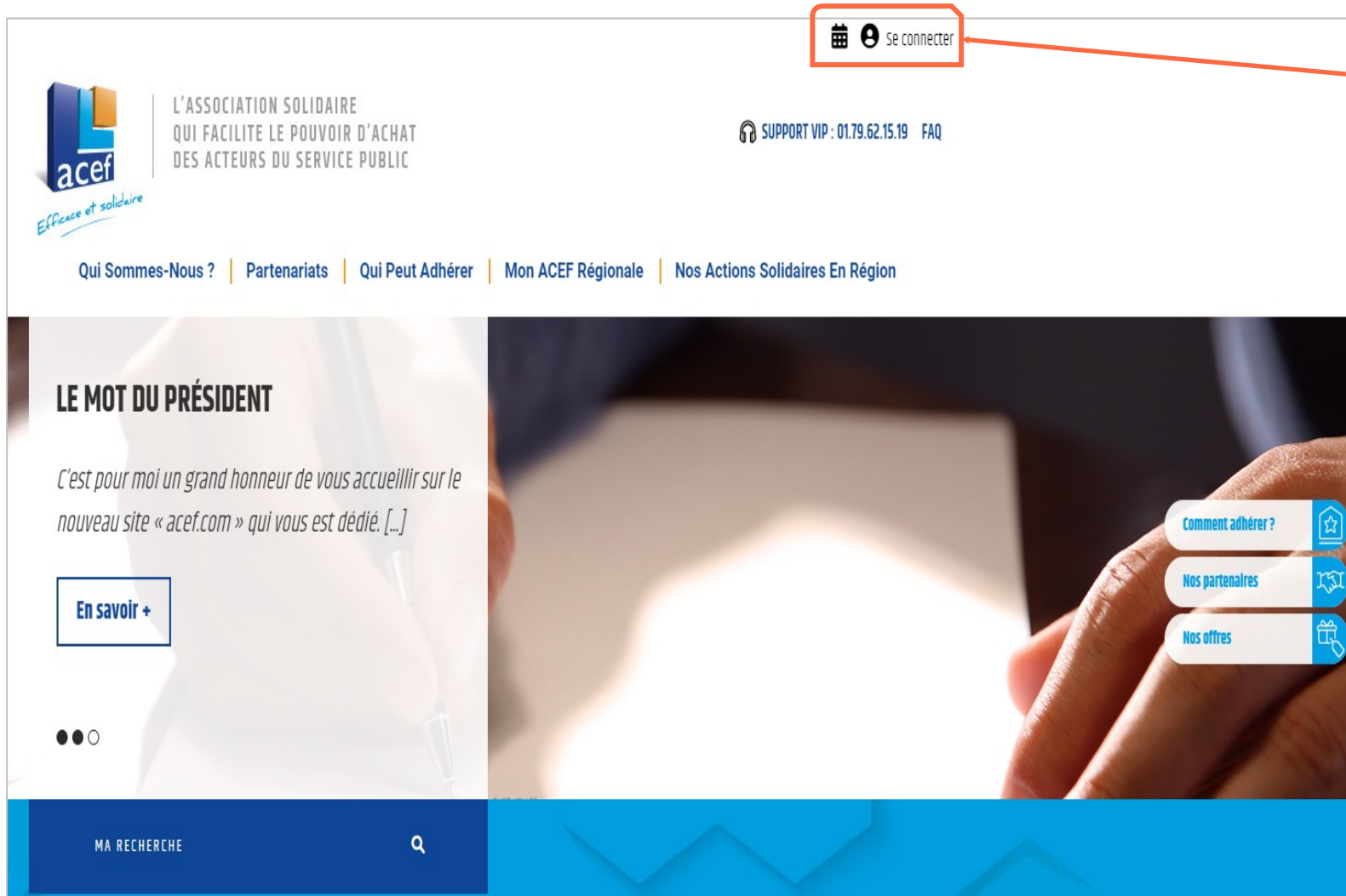




Création du compte sur le site national  
[www.acef.com](http://www.acef.com)  
1ère connexion

# 1 - Créer mon compte - 1<sup>ère</sup> connexion

Rendez-vous sur le site de base [www.acef.com](http://www.acef.com),



Cliquez sur  
« SE CONNECTER »  
en haut à droite de  
l'écran.

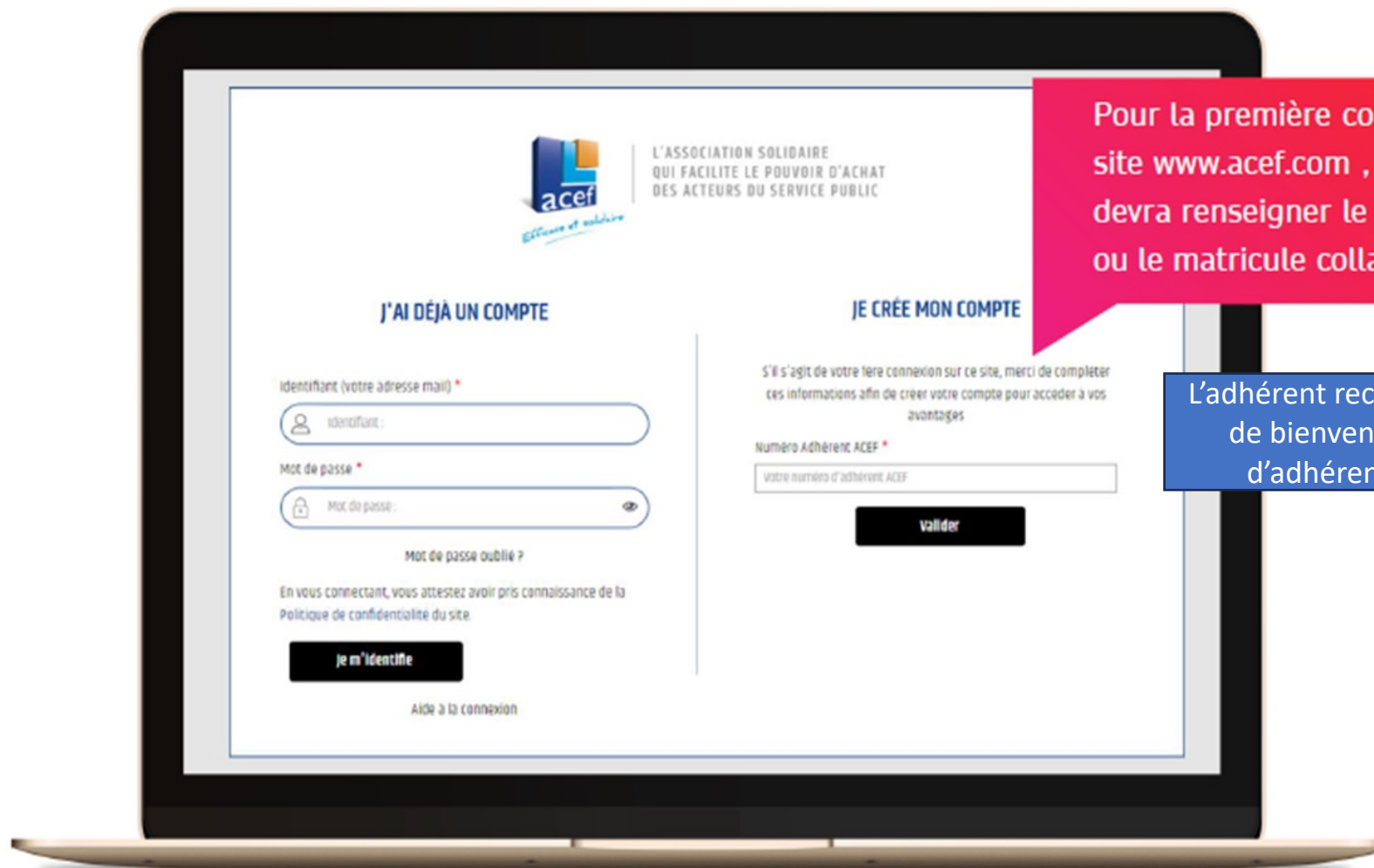
**Attention** : cette 1<sup>ère</sup>  
connexion doit se faire de  
préférence sur ordinateur ou  
tablette.

*Si vous ne disposez que d'un  
smartphone ou iPhone : pour  
l'inscription lors de la 1<sup>ère</sup>  
connexion, lancez le site **acef.com**  
à partir de votre moteur de  
recherche, mais pas depuis  
l'application.*



# Première connexion – la méthode

l'activation de compte par l'adhérent ou le collaborateur



The screenshot shows the ACEF website interface. At the top, the ACEF logo and tagline 'Efficace et solidaire' are displayed, along with the text 'L'ASSOCIATION SOLIDAIRE QUI FACILITE LE POUVOIR D'ACHAT DES ACTEURS DU SERVICE PUBLIC'. Below this, there are two main sections: 'J'AI DÉJÀ UN COMPTE' and 'JE CRÉE MON COMPTE'. The 'J'AI DÉJÀ UN COMPTE' section includes fields for 'Identifiant (votre adresse mail) \*' and 'Mot de passe \*', a 'Mot de passe oublié ?' link, and a 'Je m'identifie' button. The 'JE CRÉE MON COMPTE' section includes a note about first-time users, a 'Numero Adhérent ACEF \*' field, and a 'valider' button. A link for 'Aide à la connexion' is at the bottom.

Pour la première connexion sur le site [www.acef.com](http://www.acef.com), l'adhérent devra renseigner le n° d'adhérent ou le matricule collaborateur

L'adhérent recevra par un e-mail de bienvenue son numéro d'adhérent à conserver.



1



Efficace et solidaire

L'ASSOCIATION SOLIDAIRE  
QUI FACILITE LE POUVOIR D'ACHAT  
DES ACTEURS DU SERVICE PUBLIC

## CRÉATION DE VOTRE IDENTIFIANT

Pour créer votre compte, merci de saisir votre adresse mail qui sera utilisée ensuite comme identifiant pour vous connecter au site.

*tous les champs avec la mention \* sont obligatoires.*

Adresse e-mail \*

Ceci est mon adresse : \*

☒ Personnelle  
☐ Professionnelle

Suite à la validation, vous allez recevoir un e-mail avec vos informations de connexion. Si vous ne le recevez pas, pensez à vérifier vos spams.

En activant votre compte, vous attestez avoir pris connaissance de la [Politique de confidentialité](#) du site.

Annuler

Créer



2



Efficace et solidaire

L'ASSOCIATION SOLIDAIRE  
QUI FACILITE LE POUVOIR D'ACHAT  
DES ACTEURS DU SERVICE PUBLIC

## FÉLICITATION

Votre compte est maintenant actif. Vous pouvez dès à présent vous connecter grâce aux informations fournies par votre ACEF\*.

\* L'ensemble de vos informations de connexion vous a été fourni par e-mail à l'adresse indiquée à l'étape précédente

Je m'identifie



3

## Vos informations de connexion

N no\_reoliv@acef.com  
À :



Lun 12/06/2023 17:

Bonjour,

Voici vos identifiants de connexion :

Identifiant : pascal.marty@prowebce.com

Mot de passe : [Cliquez sur ce lien afin de définir votre mot de passe](#)

(Attention, le lien vous permettant de définir votre mot de passe n'est valable que 48h. Passé ce délai vous devrez vous rendre [sur cette page afin d'effectuer une demande de définition de mot de passe](#).)

Bien cordialement

L'adhérent pourra  
cliquer sur ce lien pour  
choisir son mot de passe





# 3 - Modifier « ma fiche »



**Après vous être connecté, vous allez devoir mettre à jour votre fiche.**  
Pour ce faire, passez la souris sur votre nom, et vous allez voir apparaître

Mon compte

Ma fiche

Se déconnecter

**Cliquez sur ma fiche** et ensuite mettez à jour les éléments de votre fiche  
(voir diapositive suivante)

# Modifier « ma fiche »

## MA FICHE

INFORMATIONS PERSONNELLES

*👤* **Civilité**

*📅* **Date de naissance**

*📄* **Matricule**

*👤* **Nom de naissance**

*👤* **Nom**

*👤* **Prénom**

COORDONNEES >

ENTREPRISE >

COURRIERS >

*✉* **E-mail personnel**

*✉* **E-mail professionnel**

INFORMATION(S) COMPLEMENTAIRE(S) >

*📄* **Je donne mon consentement à l'utilisation de mes données personnelles**

Consulter les règles relatives aux traitements de vos données

MODIFIER MON MOT DE PASSE >

CLOTURER MON COMPTE >

Les champs suivis d'une étoile rouge \* sont obligatoires / Les champs suivis d'une étoile verte \* sont soumis à validation

Une fiche de demande de renseignements s'ouvre sur votre écran, elle est en partie pré-remplie.

Deux zones avec un  
\*  
sont à vérifier :

votre e-mail

Votre consentement pour les données personnelles

*Vous pouvez remplir les autres zones qui pourront vous être utiles plus tard.*

Puis cliquez sur  
« Valider ».



mise à jour des informations



## MA FICHE

### INFORMATIONS PERSONNELLES

civilité	<input type="text" value="M"/>	Date de naissance	<input type="text" value="00-00-0000"/>
Matricule	<input type="text" value="1234567890"/>	Nom de naissance	<input type="text" value="Saisissez votre nom de naissance"/>
Nom	<input type="text" value="DUPONT"/>		
Prénom	<input type="text" value="Pierre"/>		

### COORDONNEES

#### COURRIERS

E-mail personnel	<input type="text" value="pascal.marty@prowebce.com"/>
E-mail professionnel	<input type="text"/>

### INFORMATION(S) COMPLEMENTAIRE(S)

Je donne mon consentement à l'utilisation de mes données personnelles	<input type="text" value="M"/>	Je souhaite recevoir les communications de l'ACEF	<input type="text" value="Oui"/>
---	--------------------------------	---	----------------------------------

[Consulter les règles relatives aux traitements de vos données](#)

L'adhérent ou le collaborateur complète les informations manquantes et met à jour sa fiche. Il doit indiquer qu'il a bien pris en compte la politique de confidentialité du site et peut se désinscrire de la newsletter

# 4 - Télécharger ma carte dématérialisée»

## MA FICHE

### INFORMATIONS PERSONNELLES

<b>Civilite</b>	M	<b>Date de naissance</b>	01-01-1950
<b>Matricule</b>	T1234568	<b>Nom de naissance</b>	Saisissez votre nom de naissance
<b>Nom</b>	AATEST		
<b>Prénom</b>	Jean-pierre		

### COORDONNEES

### ENTREPRISE

### COURRIERS

<input checked="" type="checkbox"/> <b>E-mail personnel</b>	lla.nafaa@prowebce.com
<input checked="" type="checkbox"/> <b>E-mail professionnel</b>	

### INFORMATION(S) COMPLEMENTAIRE(S)

**Je donne mon consentement à l'utilisation de mes données personnelles**

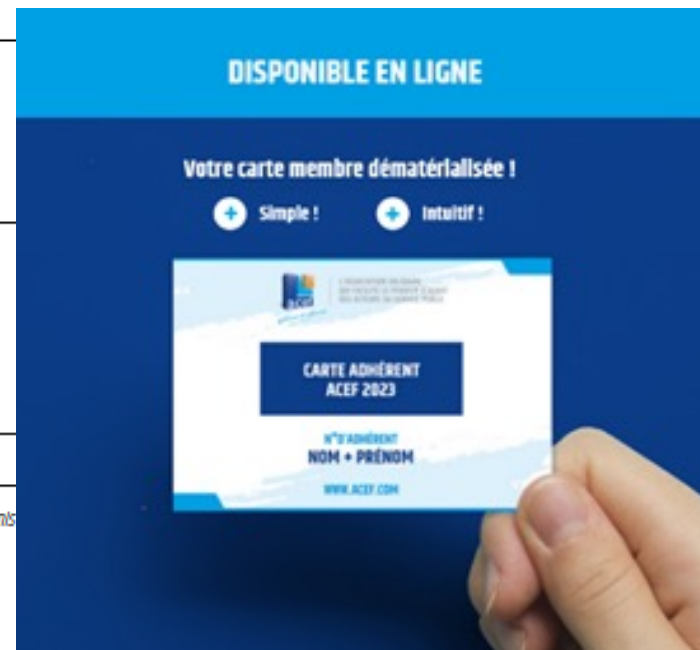
2-Non et j'accepte de ne plus accéder

Consulter les règles relatives aux traitements de vos données

### MODIFIER MON MOT DE PASSE

### CLOTURER MON COMPTE

Les champs suivis d'une étoile rouge \* sont obligatoires / Les champs suivis d'une étoile verte \* sont soumis



Allez dans  
votre espace  
personnel  
« ma fiche »

Retrouvez votre  
carte  
dématérialisée et  
annualisée. Votre  
carte d'adhérent  
pourra être  
téléchargée sur  
vos supports  
numériques -  
iPhone,  
smartphones, iPad  
et tablettes... -  
et/ou conservée en  
version papier si  
vous préférez  
l'imprimer.



# 4 - Télécharger ma carte dématérialisée»

## VOTRE CARTE D'ADHERENT ACEF - 2023

Imprimez votre carte d'adhésion pour bénéficier de tous nos avantages.



Je télécharge / j'imprime ma carte

Je clique pour télécharger  
ou imprimer ma carte ACEF



# 4 - Télécharger ma carte dématérialisée»



**Vous obtiendrez ensuite le visuel suivant à imprimer si vous le souhaitez.**



**Prochainement, vous pourrez télécharger cette carte adhérent sur votre smartphone**





# 4 - Télécharger ma carte dématérialisée»



Se connecter

SUPPORT VIP : 01.79.62.15.19 FAQ

Qui Sommes-nous ? | Qui Peut Adhérer | Mon ACEF Régionale | Nos Actions Solidaires En Région | Nos Offres

Espace Administrateurs



Vous pouvez aussi cliquer sur le sticky suivant pour télécharger/imprimer votre carte adhérent







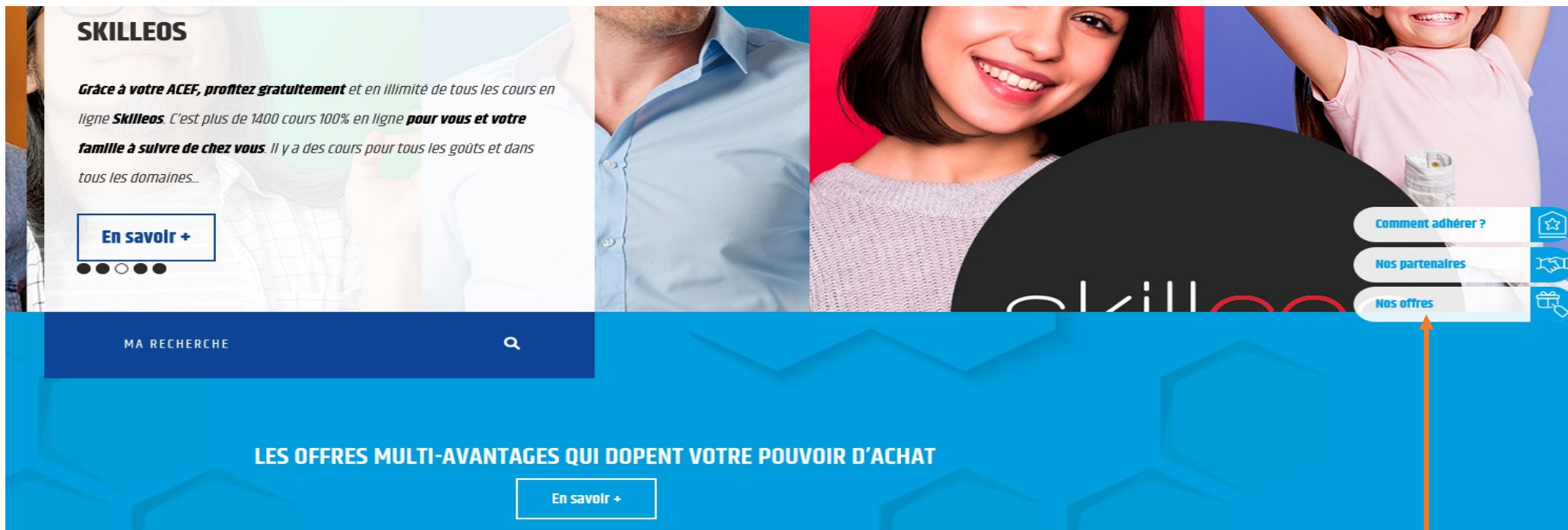
Pour accéder aux offres

**ACEF Multi +**



# 5 - Accéder aux offres

Vous devez naviguer via votre navigateur sur le site [www.acef.com](http://www.acef.com) et vous devez vous connecter avec votre identifiant et votre mot de passe



The screenshot displays the ACEF website interface. On the left, the 'SKILLEOS' section features a promotional text: "Grâce à votre ACEF, profitez gratuitement et en illimité de tous les cours en ligne Skilleos. C'est plus de 1400 cours 100% en ligne pour vous et votre famille à suivre de chez vous. Il y a des cours pour tous les goûts et dans tous les domaines..." Below this text is a button labeled "En savoir +". To the right of the text is a search bar with the placeholder "MA RECHERCHE". On the far right, a sticky navigation bar contains three links: "Comment adhérer ?", "Nos partenaires", and "Nos offres". The "Nos offres" link is highlighted with an orange arrow pointing to it from below. At the bottom of the page, a blue banner with a hexagonal pattern contains the text "LES OFFRES MULTI-AVANTAGES QUI DOPENT VOTRE POUVOIR D'ACHAT" and a button labeled "En savoir +". An orange arrow points from this button to the text box below.

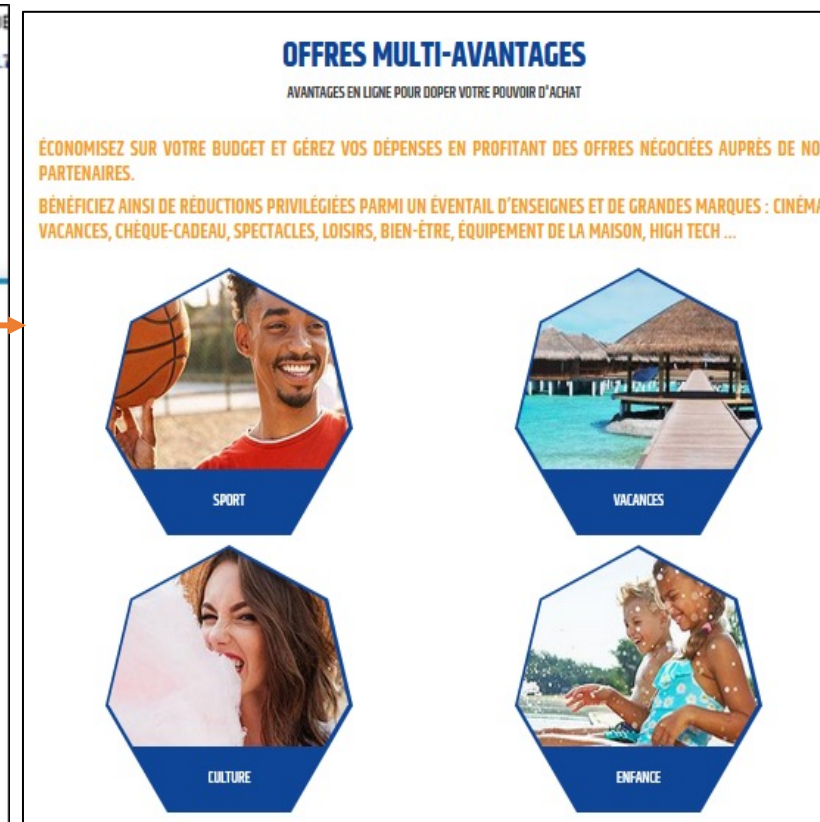
Deux choix possibles pour accéder aux offres, en cliquant sur « **En savoir +** » ou sur le sticky « Nos offres »



# Accéder à l'offre ACEF Multi +

Prochainement, l'offre multi-avantages et les offres nationales deviendront  
**ACEF Multi +**

Après avoir cliqué sur « Nos offres », l'écran suivant apparaît




# NOS OFFRES NATIONALES

## Exemple de connexion avec SKILLEOS



# OFFRES SKILLEOS

Pour activer cette offre, vous devez vous identifier avec votre identifiant et votre mot de passe sur le site [www.acef.com](http://www.acef.com)



Suivez le guide....





# 6 - Accéder aux offres nationales

Après avoir cliqué sur « Vos offres », l'écran suivant apparaît



Vous cliquez sur les offres nationales ACEF



L'écran suivant apparaît

## LES OFFRES NATIONALES ACEF

NOUS SOMMES EN TRAIN DE NÉGOCIER LES MEILLEURES OFFRES POUR VOUS

### Skilleos

GRÂCE À VOTRE ACEF, PROFITEZ GRATUITEMENT ET EN ILLIMITÉ DE TOUTS LES COURS EN LIGNE SKILLEOS.

Skilleos, c'est plus de 1400 cours 100% en ligne pour vous et votre famille à suivre de chez vous. Il y a des cours pour tous les goûts et dans tous les domaines :

**Jeunesse** : donnez à vos enfants toutes les chances de réussir avec du soutien scolaire en ligne du CE1 au Bac, du code de la route, des langues, des loisirs...

**Loisirs** : initiez-vous à la photo, à la gastronomie, aux loisirs créatifs, à la musique, au dessin...

**Bien être** : mettez-vous au sport, yoga, sophrologie, fitness, danse, développement personnel, environnement, zéro déchet...

**Pro** : maîtrisez des logiciels comme Excel, Powerpoint, Photoshop, Illustrator... Apprenez à parler en public, animer des réunions, gérer votre temps...

**Langues** : apprenez plus de 40 langues : anglais, allemand, espagnol, italien, japonais, arabe... (tous niveaux) ; mais aussi la langue des signes...

comment en profiter ? connectez-vous (1ère page du site, en haut à droite)



ou cliquez ici



# Comment bénéficier de SKILLEOS



## LES OFFRES NATIONALES ACEF

NOUS SOMMES EN TRAIN DE NÉGOCIER LES MEILLEURES OFFRES POUR VOUS

### Skilleos

GRÂCE À VOTRE ACEF, PROFITEZ GRATUITEMENT ET EN ILLIMITÉ DE TOUS LES COURS EN LIGNE SKILLEOS.

Skilleos, c'est plus de 1400 cours 100% en ligne pour vous et votre famille à suivre de chez vous. Il y a des cours pour tous les goûts et dans tous les domaines :

**Jeunesse** : donnez à vos enfants toutes les chances de réussir avec du soutien scolaire en ligne du CE1 au Bac, du code de la route, des langues, des loisirs...

**Loisirs** : initiez-vous à la photo, à la gastronomie, aux loisirs créatifs, à la musique, au dessin...

**Bien être** : mettez-vous au sport, yoga, sophrologie, fitness, danse, développement personnel, environnement, zéro déchet...

**Pro** : maîtrisez des logiciels comme Excel, Powerpoint, Photoshop, Illustrator... Apprenez à parler en public, animer des réunions, gérer votre temps...

**Langues** : apprenez plus de 40 langues : anglais, allemand, espagnol, italien, japonais, arabe... (tous niveaux) ; mais aussi la langue des signes...

Comment en profiter ? connectez-vous (1ère page du site, en haut à droite)

 [Se connecter](#)

[ou cliquez ici](#)

### RAPPEL :

**Vous devez être connecté sur le site avec votre identifiant et votre mot de passe**

**Cliquez sur l'icône SKILLEOS**





# Comment activer SKILLEOS



## Skilleos



### DES COURS ENSEIGNÉS PAR PLUS DE 300 EXPERTS PASSIONNÉS

Ils sont auteurs, professeurs, coaches, conférenciers, Illustrateurs professionnels, stylistes, développeurs senior, Leaders du parascolaire, Chef pâtissier, Décorateur...

Nous travaillons avec **plus de 300 professionnels expérimentés** et passionnés pour vous proposer la meilleure des expériences d'apprentissage !

### COMMENT EN PROFITER ?

SUIVEZ LES INSTRUCTIONS POUR ACCÉDEZ À SKILLEOS EN ILLIMITÉ

VOUS N'AVEZ PAS ENCORE ACTIVÉ VOTRE COMPTE SKILLEOS

Rendez-vous sur

<https://moncompte.skilleos.com/lp/acef>

Rentrez l'email de votre choix et le code d'activation

Créez ensuite votre compte personnel gratuit et profitez de plus de 1400 cours en accès illimité !

VOUS ÊTES DÉJÀ INSCRIT AU SERVICE

Cliquez sur la flèche pour dérouler la rubrique « vous n'avez pas encore..... » et ensuite suivez les instructions pour accéder à SKILLEOS

# 1<sup>ère</sup> connexion à SKILLEOS



skillEOS

Profitez d'un accès gratuit et illimité à tous les cours en ligne Skilleos avec votre Acef!

Merci de remplir ces informations :

Email

Code d'activation (coupon)

CONTINUER

J'ai déjà un compte

Skilleos est 100% gratuit et en illimité pour vous et toute votre famille. Nous vous invitons à créer un compte par personne de votre famille (avec un mail différent), afin d'avoir une expérience personnalisée !

**Vous êtes toujours dans la procédure d'une première connexion**

Entrez votre adresse E-mail personnelle

Entrez le code:  
ACEFxxxxx

Cliquez sur « CONTINUER »

*Vous aurez ensuite à suivre la procédure pas à pas indiquée par Skilleos*



# Accéder à votre espace SKILLEOS

VOUS ÊTES DÉJÀ INSCRIT AU SERVICE

Rendez-vous sur

<https://moncompte.skilleos.com/lp/acef>

Cliquez sur

"j'ai déjà un compte"

Connectez-vous avec l'email et le mot de passe utilisés lors de votre inscription

**Retrouvez également toutes vos passions sur Smartphone depuis l'application mobile Skilleos !**





**Profitez des autres offres  
nationales :**



- **SUPER CARD** - 5% sur plus de 220 enseignes,
- **CAMPINGS.COM**
- **PIERRE & VACANCES, MAEVA, ADAGIO**
- **Mister Fly**
- **MONBENTO** : - 15%,
- **Traversées maritimes vers la Corse....**
- **Traversées maritimes Vendéennes**
- **Wonderbox** - 15% sur les box,
- .....





